



Schritt für Schritt Anleitung

 **Deutsches
Rotes
Kreuz**



 **DRK
LERN
CAMPUS**

IMPRESSUM

LOGIN

PASSWORT

☐ Angemeldet bleiben
☐ Passwort vergessen?
☐ Registrieren

 **EINFÜHRUNG**
 **ANMELDEN**

**DRK
LERN
CAMPUS**

Registrierung auf dem DRK-Lerncampus



**Deutsches
Rotes
Kreuz**



**DRK
LERN
CAMPUS**

Schritt 1: Formular ausfüllen



Für diese Website registrieren

Benutzername

E-Mail-Adresse

☐ Ich nutze bislang das DRK-Moodle-System und möchte weiter auf meine früheren Online-Kurse zugreifen können.

! Hinweis: In diesem Fall muss die Mailadresse, die Sie in diesem Formular eingeben, mit der Mailadresse aus dem Moodle-System identisch sein.

Vorname

Nachname

WICHTIG: Der Benutzername kann nach Registrierung nicht mehr geändert werden

Bitte gültige Mailadresse verwenden. Hier wird die Registrierungsbestätigung hin geschickt.

Wenn Sie bisher Lernangebote auf drk.moodle-kurse.de genutzt haben und diese weiterhin nutzen möchten: Bitte Haken setzen und Hinweis beachten.

Der Zugang auf Ihre bisherigen Kurse ist nach abgeschlossener Registrierung nur noch über www.drk-lerncampus.de möglich.

Bitte korrekte Namen verwenden und ausschreiben. Diese stehen dann genau so auf Ihren Bescheinigungen.

Schritt 2: Zugangscode eingeben

Webcode

Ihr Zugangscode

❓ Der Webcode ist Ihre Eintrittskarte zum Lerncampus. Sie erhalten ihn per E-Mail an service@drk-lerncampus.de.

Mit der Registrierung akzeptieren Sie die in der [Datenschutzerklärung](#) festgehaltenen Nutzungsbedingungen.
Sie erhalten eine Bestätigung der Registrierung per E-Mail.

Sie können sich nur mit gültigem Zugangscode auf www.drk-lerncampus.de registrieren.

Registrieren

Wie erhalte ich einen Zugangscode (Webcode)?

Einen Webcode für den DRK-Lerncampus erhalten Sie, u.a.:

- Wenn Sie an einer Rettungsdienstfortbildung teilnehmen von Ihrem Arbeitgeber
- Wenn Sie an einer Aus-, Fort- oder Weiterbildung teilnehmen von Ihrem Bildungsträger (z.B. der DRK-Landesschule) in der Regel mit der Anmeldebestätigung



Deutsches
Rotes
Kreuz



DRK
LERN
CAMPUS

Schritt 3: Registrieren

☐ Ich akzeptiere die in der [Datenschutzerklärung](#) festgehaltenen Nutzungsbedingungen.

Sie erhalten eine Bestätigung der Registrierung per E-Mail.

Registrieren

Bitte beachten: Vor der Registrierung stimmen Sie der Datenschutzerklärung zu.

Nun klicken Sie auf
“Registrieren“

Haben Sie noch Fragen, bevor Sie sich registrieren?

Gerne können Sie sich an das Team des DRK-Lerncampus wenden. Wir sind bemüht, Ihnen bald möglichst zu antworten.

Kontakt:

service@drk-lerncampus.de



**Deutsches
Rotes
Kreuz**



**DRK
LERN
CAMPUS**

Schritt 4: Anmelden



Registrierung vollständig. Bitte schauen Sie in Ihr E-Mail-Postfach.

Benutzername oder E-Mail-Adresse

Passwort

☐ Angemeldet bleiben

Anmelden

Wie melde ich mich nach der Registrierung an?

Nach erfolgreicher Registrierung erhalten Sie die Meldung, dass ihre Registrierung vollständig ist.

Sie erhalten eine E-Mail mit dem Link zu Ihrem Passwort

Bitte beachten:

Dieser Vorgang kann einige Minuten dauern. Prüfen Sie ggf. auch Ihren Spamordner.



Deutsches
Rotes
Kreuz



Schritt 4: Anmelden

DATEI **NACHRICHT**

 Mo 04.07.2016 01:12
DRK-Lerncampus <service@drk-lerncampus.de>
[DRK-Lerncampus] Ihr Benutzername und Passwort
An service@drk-lerncampus.de

Benutzername: muster

Unter der folgenden Adresse können Sie ihr Passwort festlegen:

<https://www.drk-lerncampus.de/wp-login.php?action=rp&key=hVVE7b>

<https://www.drk-lerncampus.de/wp-login.php>



Sie ausschneiden

Dies ist der letzte Schritt der Registrierung bzw. der Passwort-zurücksetzen Funktion. Geben Sie bitte Ihr Passwort ein und schießen Sie den Prozess dann ab, indem Sie auf den Button klicken.

Ihr gewünschtes Passwort

Tipp: Das Passwort sollte mindestens zwölf Zeichen lang sein. Für ein stärkeres Passwort verwenden Sie bitte Groß- und Kleinbuchstaben, Zahlen und Sonderzeichen wie ! " ? \$ % ^ &).

Registrierung abschließen

So sieht die Mail aus, die Sie nun von uns erhalten.

Klicken Sie auf diesen Link, um zu Ihrem Passwort zu gelangen.

Dann werden Sie zu dieser Ansicht weiter geleitet.

Was nun?

- Bitte vergeben Sie Ihr Passwort und klicken danach auf „Registrierung abschließen“
- Geschafft! Jetzt sind Sie angemeldet und eingeloggt.

Schritt 4: Anmelden

Hinweise zum Passwort:

- Wenn Sie ein neues Passwort erstellen beachten Sie bitte die Tipps zu sicheren Passwörtern.
- Sie können Ihr Passwort jederzeit in Ihrem Profil verändern
- Sollten Sie Ihr Passwort vergessen haben nutzen Sie bitte die Funktion „Passwort vergessen“. Nach Eingabe Ihres Nutzernamens oder Ihrer Mailadresse erhalten Sie einen Link zum Zurücksetzen Ihres Passworts per Mail. **Tipp:** Bitte merken Sie sich unbedingt Ihren Nutzernamen und mit welcher Mailadresse Sie auf dem DRK-Lerncampus registriert sind.

